



The Serif 43inch LS01B (2023) Cloud White Samsung

Fabricant: Samsung
Modèle: QE43LS01BGUXN

€998,00



DÉSCRIPTION

Une beauté inégalée

Conçu pour tous les lieux, à tout moment et sous tous les angles

Votre maison, des possibilités infinies

Design à 360 degrés

Profitez de la vue de votre téléviseur sous tous les angles - et nous ne parlons pas seulement de l'écran. Le Serif est magnifique sous tous les angles et constitue un atout pour n'importe quelle pièce. Le Serif s'intègre harmonieusement dans votre pièce.

Un minimum d'éblouissement, un maximum de plaisir

Écran mat

L'écran mat réduit considérablement les reflets de la lumière sur le Serif, afin que vous puissiez profiter pleinement de votre téléviseur.

Beau partout

Socle amovible

Vous pouvez littéralement placer The Serif n'importe où dans la pièce. De plus, vous pouvez retirer les pieds du support amovible et le déplacer d'une pièce à l'autre. Il est donc très polyvalent.

L'information ci-dessus est uniquement informatif / indicatif et sous réserve de modification

LUN	10h vers 18h30
MAR	10h vers 18h30
MER	10h vers 18h30
JEU	10h vers 18h30

VEN	10h vers 18h30
SAM	10h vers 18h
DIM	FERMÉ

Voir le monde en qualité d'image QLED

Volume de couleur de 100 % et HDR 10

La technologie Quantum Dot de Samsung utilise des nanopoints quantiques qui offrent un volume de couleurs de 100 %, de sorte que même dans les scènes exceptionnellement lumineuses ou sombres, vous obtenez des images réalistes. Et HDR10+ analyse chaque scène image par image pour ajuster la luminosité à chaque moment spécifique.

Par Ronan et Erwan Bouroullec

Design en forme de I

Conçu par Ronan et Erwan Bouroullec, le design emblématique en forme de I de The Serif fait de ce téléviseur un accroche-regard incomparable.

Ronan et Erwan Bouroullec regardent tous deux The Serif.

Une inspiration unique pour votre pièce

Ronan & Erwan Bouroullec Design

The Serif est plus qu'un téléviseur. Il s'intègre harmonieusement dans différentes pièces et différents intérieurs.

Tout d'abord, le Serif en Cloud White est exposé. Deuxièmement, le Serif en Cotton Blue est exposé.

De belles couleurs

Deux couleurs

Ces deux couleurs se distinguent vraiment. Cotton Blue correspond tout à fait à l'ambiance de The Serif et Cloud White est toujours bon à prendre. Voilà comment donner une touche finale à votre intérieur.

Ambient Mode

The Serif dans différents modes d'ambiance sur une armoire, à côté d'une femme lisant un livre, sur un support et sur une étagère.

Profitez de chaque instant avec The Serif

Mode ambient +

Vous pouvez laisser The Serif en noir et blanc lorsqu'il n'est pas allumé. Mais vous pouvez aussi utiliser votre téléviseur pour afficher les prévisions météorologiques, les dernières nouvelles, vos photos et bien plus encore.

?

Exclusieve patronen

Door Ronan & Erwan Bouroullec

Ronan en Erwan Bouroullec hebben speciaal voor The Serif de Ambient Mode gecreëerd met exclusieve patronen die zijn geïnspireerd op de schoonheid van de natuur om ons heen (een prachtig blad en een

L'information ci-dessus est uniquement informatif / indicatif et sous réserve de modification

LUN	10h vers 18h30	VEN	10h vers 18h30
MAR	10h vers 18h30	SAM	10h vers 18h
MER	10h vers 18h30	DIM	FERMÉ
JEU	10h vers 18h30		

weefpatroon) en met verschillende kleuren die passen bij je stemming.

Ambient Mode plus adjusts the onscreen image to match the room environment and lighting.

Match jouw sfeer in huis

Différentes options

Intelligent

L'interface utilisateur du Smart Hub est affichée sur l'écran du Serif.

La manière intelligente de profiter de vos contenus préférés

Smart Hub

Parcourez vos films, programmes télévisés, jeux et images d'ambiance préférés en un seul endroit.

Une personne reproduit le contenu de son smartphone sur le grand écran du Serif.

Visionnage synchrone avec votre appareil mobile

Miroir mobile

Avec l'application SmartThings pour Android et iOS ou AirPlay pour les appareils Apple, diffusez directement depuis votre téléphone.

Une personne tapote sur le côté du Serif et le contenu du smartphone apparaît sur le grand écran du Serif.

Tapotez pour une visualisation synchrone

Tapez sur View

Ce que vous regardez sur votre appareil mobile peut être affiché sur votre écran de télévision. Il vous suffit d'appuyer sur le Serif.

Multi View

Regardez ce qui passe à la télévision tout en gardant un œil sur votre mobile sur le même écran. Il suffit de connecter votre téléphone et d'ajouter du contenu pour regarder plusieurs écrans à la fois.

Facilité d'utilisation

NFC sur la télévision

Envie de musique ? Placez votre smartphone au-dessus de The Serif. Vous pouvez désormais diffuser de la musique depuis votre smartphone vers The Serif.

Télécommande SolarCell

Les piles jetables appartiennent au passé grâce à la télécommande écologique SolarCell, que vous pouvez recharger à la lumière du jour ou à la lumière artificielle.

L'information ci-dessus est uniquement informatif / indicatif et sous réserve de modification

LUN	10h vers 18h30	VEN	10h vers 18h30
MAR	10h vers 18h30	SAM	10h vers 18h
MER	10h vers 18h30	DIM	FERMÉ
JEU	10h vers 18h30		

CARACTÉRISTIQUES


Audio

Puissance de sortie (total)	40 W
Système surround	Dolby Digital Plus





Caractéristiques physiques

Couleur	Blanc
Couleur secondaire	Cloud White
Hauteur	1028.4 mm
Hauteur (avec pied)	1028.4 mm
Largeur	986.3 mm
Poids avec socle	17.4 kg
Poids sans socle	16.4 kg
Profondeur	417.2 mm
Profondeur (avec pied)	417.2 mm



Commande

Commande à distance	
---------------------	---

Connectivité

Bluetooth	
DLNA	
Normes Wi-Fi	Wi-Fi 802.11ac (Wi-Fi 5)
Version Bluetooth	5.2
Wi-Fi	
Wi-Fi Direct	

Connexions

HDMI Audio Return Channel (ARC)	eARC
Interface commune (CI +)	
Nombre d'entrées HDMI	4
Nombre de portes USB	2
Prise pour casque d'écoute	

Consommation d'énergie


Classe énergétique	G
Consommation d'énergie en mode HDR (1000h)	54 kWh
Consommation électrique (Standby)	0,5 W

L'information ci-dessus est uniquement informatif / indicatif et sous réserve de modification

LUN	10h vers 18h30
MAR	10h vers 18h30
MER	10h vers 18h30
JEU	10h vers 18h30

VEN	10h vers 18h30
SAM	10h vers 18h
DIM	FERMÉ


Ecran

Compatible avec HDR	
Diagonale écran	108 cm
Diagonale écran (pouces)	43 pouce
Formats HDR	HLG, HDR10+, Filmmaker Mode
Panneau Hz	50 Hz
Résolution de l'écran	3840x2160 pixels
Type de local dimming	Edge LED

Général

Type de TV	QLED
------------	------




Options de lecture

Smart TV	
Système d'exploitation Smart	Samsung Tizen

Processeur

Processeur	Quantum Processor 4K
------------	-------------------------

Tuners TV

Câble (DVB-C)	
Éther (DVB-T2)	
Satellite (DVB-S2)	

L'information ci-dessus est uniquement informatif / indicatif et sous réserve de modification

LUN	10h vers 18h30
MAR	10h vers 18h30
MER	10h vers 18h30
JEU	10h vers 18h30

VEN	10h vers 18h30
SAM	10h vers 18h
DIM	FERMÉ